



Valentino

Carlomagno A., Ferrandino A., Ruffa P., Schneider A., Novello V. (2014) – Valentino. In: Italian Vitis Database, www.vitisdb.it, ISSN 2282-006X
 release 13/07/2015, ultimo aggiorn. 13/07/2015 url http://vitisdb.it/varieties/show/1051

Informazioni generali gestite da

Dipartimento di Scienze Agrarie, Forestali e Alimentari - Università degli Studi di Torino

Ringraziamenti

Ager-IVD; CNR - IVV di Grugliasco (TO)

Informazioni botaniche

nome Valentino

tipo di origine incrocio intraspecifico

specie Vitis vinifera

gruppo di varietà Neutre

genere Vitis

sottospecie sativa

vitigno da vino

breeder Giovanni Dalmasso

istituzione ibridatore Università di Torino

anno di incrocio 1936

anno di selezione non disponibile

trueness to type accertato con rilievi morfologici e microsatelliti

codice IVD-var_305

True-name

confermato **si**

Bibliografia correlata (1)

autori	anno	titolo	rivista	citazione
Bovio M., Eynard I.	1989	Valentino	Principali vitigni da vino coltivati in Italia - Nuova serie, Vol. I, ISV di Conegliano Veneto- Ministero dell'Agricoltura e delle Foreste, 1989	Valentino di N. Bovio ed I. Eynard da "Valentino", in Principali vitigni da vino coltivati in Italia - Nuova serie, Vol. I, ISV di Conegliano Veneto- Ministero dell'Agricoltura e delle Foreste, 1989

Registrazione

iscritto al Registro Nazionale delle Varietà di Viti si

codice 295

nome ufficiale I.D. XVI-8

Sinonimi

nessun sinonimo disponibile per Valentino

Accessione principale

accessione principale Valentino

componente che l'ha inserita Dipartimento di Scienze Agrarie, Forestali e Alimentari - Università degli Studi di Torino

Accessioni standardizzate (1)

- Valentino - Dipartimento di Scienze Agrarie, Forestali e Alimentari - Università degli Studi di Torino

Tutte le accessioni (1)

- Valentino - Dipartimento di Scienze Agrarie, Forestali e Alimentari - Università degli Studi di Torino

Cloni omologati

Nessun clone disponibile per

Profilo microsatellite standardizzato

loci:	loci predefiniti (9)																	
locus SSR:	VVS2		VVMD5		VVMD7		VVMD27		VrZAG62		VrZAG79		VVMD25		VVMD28		VVMD32	
allele:	A1	A2	A1	A2	A1	A2	A1	A2	A1	A2	A1	A2	A1	A2	A1	A2	A1	A2
dimensione:	137	143	225	233	247	249	179	179	188	204	251	251	240	240	221	237	241	273

Immagini



germoglio



foglia



foglia pagina superiore






foglia pagina inferiore



grappolo

Ampelografia

OIV	descrizione	valore		immagini
001	Giovane germoglio: apertura dell'apice	5	completamente aperto	
003	Giovane germoglio: intensità della pigmentazione antocianica dei peli striscianti dell'apice	1	nulla o molto bassa	
004	Giovane germoglio: densità dei peli striscianti dell'apice	5	media	
007	Germoglio: colore del lato dorsale degli internodi	2	verde e rosso	
008	Germoglio: colore del lato ventrale degli internodi	1 / 2	verde / verde e rosso	
016	Germoglio: numero di viticci consecutivi	1	2 o meno	
051	Foglia giovane: colore della pagina superiore del lembo (4 a foglia)	3	bronzato	
053	Foglia giovane: densità peli striscianti tra le nervature principali della pagina inferiore (4a foglia)	5	media	
065	Foglia adulta: dimensione del lembo	5	medio	
067	Foglia adulta: forma del lembo	2 / 4	cuneiforme / orbicolare	
068	Foglia adulta: numero dei lobi	3 / 4	cinque / sette	
070	Foglia adulta: distribuzione pigmentazione antocianica nervature principali pagina superiore	2	solo al punto peziolare	
072	Foglia adulta: depressioni del lembo	1	assenti o molto deboli	
074	Foglia adulta: profilo del lembo in sezione trasversale	1 / 5	piano / contorto	
075	Foglia adulta: bollosità della pagina superiore del lembo	3 / 5	bassa / media	
076	Foglia adulta: forma dei denti	5	misto tra entrambi i lati rettilinei (livello 2) e entrambi i lati convessi (livello 3)	
078	Foglia adulta: lunghezza dei denti in rapporto alla loro larghezza	5	medi	
079	Foglia adulta: grado di apertura / sovrapposizione dei bordi del seno peziolare	3	aperto	
080	Foglia adulta: forma della base del seno peziolare	2	a parentesi graffa (f)	
081-1	Foglia adulta: denti del seno peziolare	9	presenti	
081-2	Foglia adulta: base del seno peziolare delimitata dalla nervatura	1	non delimitata	
083-2	Foglia adulta: denti nei seni laterali superiori	1	assenti	
084	Foglia adulta: densità dei peli striscianti tra le nervature principali sulla pagina inferiore del lembo	5	media	
087	Foglia adulta: densità dei peli eretti sulle nervature principali della pagina inferiore del lembo	3 / 5	bassa / media	
094	Foglia adulta: profondità dei seni laterali superiori	5	medio	
151	Fiore: organi sessuali	3	stami completamente sviluppati e gineceo completamente sviluppato	
202	Grappolo: lunghezza (escluso il peduncolo)	5	medio	
204	Grappolo: compattezza	7	compatto	
206	Grappolo: lunghezza del peduncolo del grappolo principale	7	lungo	
208	Grappolo: forma	2	conico	
209	Grappolo: numero di ali del grappolo principale	2	1 - 2 ali	
220	Acino: lunghezza	3 / 5	corto / medio	
221	Acino: larghezza	3 / 5	stretto / medio	
223	Acino: forma	2	sferoidale	
225	Acino: colore della buccia	3 / 5	rosso / rosso scuro violetto	
235	Acino: consistenza della polpa	1	molle	
241	Acino: sviluppo dei vinaccioli	3	completo	

Ampelometria

OIV

nessun descrittore presente per Valentino

Superampelo

distanze		
descrittore	valore	deviazione standard
Distanza tra gli estremi delle nervature N4 e N4'	80.820	14.928
Distanza tra gli estremi delle nervature N3 e N3'	150.160	22.914
Lunghezza della nervatura N2	100.730	13.182
Larghezza del seno peziolare / Distanza tra i punti SP e SP'	-21.090	9.801
Lunghezza della nervatura N3	75.450	10.507
Lunghezza della nervatura N2'	102.676	17.430
Lunghezza della nervatura N3'	75.760	13.905
Distanza tra estremità di N2 e estremità della prima ramificazione laterale di N2	45.980	9.520
Distanza tra estremità di N2' e estremità della prima ramificazione laterale di N2'	42.460	10.538
Distanza dal seno peziolare al seno inferiore destro	49.940	7.580
Distanza dal seno peziolare al seno inferiore sinistro	50.490	4.517
Distanza dal seno peziolare al seno superiore destro	47.430	7.762
Distanza dal seno peziolare al seno superiore sinistro	46.210	8.513
Nervatura N3, lunghezza dal seno peziolare alla nervatura N4	10.990	2.318
Nervatura N3', lunghezza dal seno peziolare alla nervatura N4'	9.570	3.078
Lunghezza della nervatura N5	23.590	4.275
Lunghezza della nervatura N5'	25.150	4.353
Lunghezza della nervatura N4	47.050	5.223
Lunghezza della nervatura N4'	47.090	8.564
Larghezza della foglia	150.510	21.787
Lunghezza della foglia	155.180	20.605
Lunghezza del picciolo	88.390	14.402
Lunghezza della foglia compreso il picciolo	201.440	28.785
Distanza tra gli estremi delle nervature N2 e N2'	136.390	21.225
Lunghezza della nervatura N1	113.030	15.671

angoli		
descrittore	valore	deviazione standard
Angolo tra N1 e N2 misurato alla prima biforcazione	53.930	3.656
Angolo tra N2 e N3 misurato alla prima biforcazione	51.700	6.718
Angolo tra N1 e N2' misurato alla prima biforcazione	53.650	3.880
Angolo tra N3 e N4 alla prima biforcazione di N3	54.080	5.223
Angolo tra N2' e N3' misurato alla prima biforcazione	51.730	7.203
Angolo tra N1 e N2 misurato agli estremi delle nervature	42.730	5.376
Angolo tra N3' e N4'	54.830	7.410
Angolo tra N2 e N3 misurato agli estremi delle nervature	44.380	8.016
Angolo tra N1 e N2' misurato agli estremi delle nervature	41.380	4.238
Angolo tra N3 e N4 misurato agli estremi delle nervature	48.450	6.823
Angolo tra N2' e N3' misurato agli estremi delle nervature	43.400	5.267
Angolo di apertura del seno peziolare misurato a SP e SP'	52.190	25.701
Angolo tra N3' e N4' misurato agli estremi delle nervature	45.950	7.268
Angolo tra S e S' con centro in N1	37.280	12.918
Angolo tra D e D' con centro in N1	104.080	6.739
Angolo tra I e I' con centro in N1	51.250	7.203

rapporti		
descrittore	valore	deviazione standard
Rapporto tra Lunghezza e larghezza della foglia	1.033	0.039
Rapporto tra la somma degli angoli a' + b' e la somma della distanza tra il seno peziolare e il seno superiore sinistro OS' e il seno peziolare e il seno inferiore sinistro OI'	0.019	0.003
Rapporto tra la somma degli angoli a + b e la somma della distanza tra il seno peziolare e il seno superiore destro OS e il seno peziolare e il seno inferiore destro OI	0.019	0.002
Rapporto tra l'altezza e la base dei denti del lato sinistro	0.593	0.166
Rapporto tra l'altezza e la base dei denti del lato destro	0.609	0.139
Rapporto tra l'altezza e la base del dente all'estremità della nervatura N2'	0.752	0.135
Rapporto tra l'altezza e la base del dente all'estremità della nervatura N2	0.776	0.224
Rapporto tra l'altezza e la base del dente all'estremità della nervatura N4	0.606	0.059
Media della base dei denti del lato sinistro	8.203	1.874
Media della base dei denti del lato destro	7.972	1.626
Media dell'altezza dei denti del lato sinistro	4.870	1.789
Rapporto tra l'altezza e la base del dente all'estremità della nervatura N4'	0.537	0.088
Media dell'altezza dei denti del lato destro	4.955	1.767

Bibliografia (2)

autori	anno	titolo	rivista	citazione
Bovio M., Eynard I.	1989	Valentino	Principali vitigni da vino coltivati in Italia - Nuova serie, Vol. I, ISV di Conegliano Veneto- Ministero dell'Agricoltura e delle Foreste, 1989	Valentino di N. Bovio ed I. Eynard da "Valentino", in Principali vitigni da vino coltivati in Italia - Nuova serie, Vol. I, ISV di Conegliano Veneto- Ministero dell'Agricoltura e delle Foreste, 1989
Mannini F. e Gay G.	2006	L'interesse attuale di vitigni creati da Giovanni Dalmaso.		Atti dell'incontro: Giovanni Dalmaso, un seminatore lungimirante, 44-55.