



Quattro Rappe

Ansaldi G., Barbagallo M. G., Brancadoro L., De Lorenzis G., Di Lorenzo R., Falco V., Fici G., Gagliano F., Marino G., Monteleone G., Pisciotta A., Scienza A., 2015. Quattro Rappi. in: Italian Vitis Datababase, www.vitisdb.it. ISSN 2282-006X

release 29/05/2015, ultimo aggiorn. 15/11/2018 url <http://vitisdb.it/varieties/show/1254>

Informazioni generali gestite da

Regione Siciliana - Assessorato delle Risorse Agricole e Alimentari - Dip. Interventi Infrastrutturali per l'Agricoltura - Centro per l'Innovazione della Filiera Vitivinicola UOS Marsala

Dipartimento di Scienze Agrarie ed Ambientali - Università degli Studi di Milano Dipartimento di Scienze Agrarie e Forestali - Università degli Studi di Palermo
 Ansaldi Giacomo Barbagallo Maria Gabriella Brancadoro Lucio De Lorenzis Gabriella Di Lorenzo Rosario Falco Vito Fici Giuseppe
 Gagliano Franco Marino Gregorio Monteleone Giuseppe Pisciotta Antonino Scienza Attilio

Ringraziamenti

Regione Sicilia, Ager Foundation

Informazioni botaniche

nome Quattro Rappe

tipo di origine spontanea

specie Vitis vinifera

gruppo di varietà Neutre

trueness to type accertato con microsatelliti

codice IVD-var_380

genere Vitis

sottospecie sativa

vitigno da vino

True-name

confermato **si**

Bibliografia correlata (1)

autori	anno	titolo	rivista	citazione
Ansaldi G., Cartabellotta D., Falco V., Gagliano F., Scienza A.	2014	Identità e ricchezza del Vigneto Sicilia		REGIONE SICILIANA Assessorato Regionale dell'Agricoltura, dello Sviluppo Rurale e della Pesca Mediterranea

Registrazione

iscritto al Registro Nazionale delle Varietà di Viti **no**

Sinonimi

nessun sinonimo disponibile per Quattro Rappe

Accessione principale

accessione principale Quattro Rappe

componente che l'ha inserita Regione Siciliana - Assessorato delle Risorse Agricole e Alimentari - Dip. Interventi Infrastrutturali per l'Agricoltura - Centro per l'Innovazione della Filiera Vitivinicola UOS Marsala

Accessioni standardizzate (1)

- Quattro Rappe - Regione Siciliana - Assessorato delle Risorse Agricole e Alimentari - Dip. Interventi Infrastrutturali per l'Agricoltura - Centro per l'Innovazione della Filiera Vitivinicola UOS Marsala

Tutte le accessioni (1)

- Quattro Rappe - Regione Siciliana - Assessorato delle Risorse Agricole e Alimentari - Dip. Interventi Infrastrutturali per l'Agricoltura - Centro per l'Innovazione della Filiera Vitivinicola UOS Marsala

Cloni omologati

Nessun clone disponibile per

Profilo microsatellite standardizzato

loci:	loci predefiniti (9)																	
locus SSR:	VVS2		VVMD5		VVMD7		VVMD27		VrZAG62		VrZAG79		VVMD25		VVMD28		VVMD32	
allele:	A1	A2	A1	A2	A1	A2	A1	A2	A1	A2	A1	A2	A1	A2	A1	A2	A1	A2
dimensione:	143	145	225	227	239	239	181	185	186	189	251	259	242	256	253	261	251	253

Immagini



germoglio



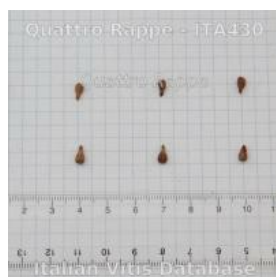
foglia



grappolo





acino



vinacciolo

Ampelografia

OIV	descrizione	valore		immagini
001	Giovane germoglio: apertura dell'apice	5	completamente aperto	
003	Giovane germoglio: intensità della pigmentazione antocianica dei peli striscianti dell'apice	1	nulla o molto bassa	
004	Giovane germoglio: densità dei peli striscianti dell'apice	3 / 5	bassa / media	
006	Germoglio: portamento (prima della legatura)	3	semi-eretto	
007	Germoglio: colore del lato dorsale degli internodi	3	rosso	
008	Germoglio: colore del lato ventrale degli internodi	1	verde	
016	Germoglio: numero di viticci consecutivi	1	2 o meno	
051	Foglia giovane: colore della pagina superiore del lembo (4 a foglia)	1 / 2	verde / giallo	
053	Foglia giovane: densità peli striscianti tra le nervature principali della pagina inferiore (4a foglia)	5 / 7	media / elevata	
055	Foglia giovane: densità dei peli striscianti sulle nervature principali della pagina inferiore del lembo (4 a foglia)	5 / 7	media / elevata	
065	Foglia adulta: dimensione del lembo	7	grande	
067	Foglia adulta: forma del lembo	4 / 2	orbicolare / cuneiforme	
068	Foglia adulta: numero dei lobi	3 / 4	cinque / sette	
070	Foglia adulta: distribuzione pigmentazione antocianica nervature principali pagina superiore	1	assente	
072	Foglia adulta: depressioni del lembo	7	forti	
074	Foglia adulta: profilo del lembo in sezione trasversale	5	contorto	
075	Foglia adulta: bollosità della pagina superiore del lembo	1	nulla o molto bassa	
076	Foglia adulta: forma dei denti	2 / 3	entrambi i lati rettilinei / entrambi i lati convessi	
079	Foglia adulta: grado di apertura / sovrapposizione dei bordi del seno peziolare	1 / 3	molto aperto / aperto	
080	Foglia adulta: forma della base del seno peziolare	1 / 2	a U / a parentesi graffa ({})	
081-1	Foglia adulta: denti del seno peziolare	1	assenti	
081-2	Foglia adulta: base del seno peziolare delimitata dalla nervatura	1	non delimitata	
083-1	Foglia adulta: forma della base dei seni laterali superiori	3 (Ø 2)	a V	
083-2	Foglia adulta: denti nei seni laterali superiori	1	assenti	
084	Foglia adulta: densità dei peli striscianti tra le nervature principali sulla pagina inferiore del lembo	3 / 5	bassa / media	
087	Foglia adulta: densità dei peli eretti sulle nervature principali della pagina inferiore del lembo	1	nulla o molto bassa	

088	Foglia adulta: peli striscianti sulle nervature principali della pagina superiore del lembo	9	presenti	
093	Foglia adulta: lunghezza del picciolo in rapporto alla lunghezza della nervatura mediana	1 / 3	più corto / leggermente più corto	
094	Foglia adulta: profondità dei seni laterali superiori	5 / 7	medio / profondo	
151	Fiore: organi sessuali	3	stami completamente sviluppati e gineceo completamente sviluppato	
202	Grappolo: lunghezza (escluso il peduncolo)	5	medio	
204	Grappolo: compattezza	7	compatto	
208	Grappolo: forma	1 / 2	cilindrico / conico	
220	Acino: lunghezza	3 / 5	corto / medio	
221	Acino: larghezza	3 / 5	stretto / medio	
223	Acino: forma	2	sferoidale	
225	Acino: colore della buccia	6	blu nero	
236	Acino: particolarità dell'aroma	1	nessuna	
241	Acino: sviluppo dei vinaccioli	3	completo	

Ampelometria

OIV

OIV	PDF	descrizione	valore
601	PDF	Foglia adulta: lunghezza della nervatura N1	(Ø 120.88)
602	PDF	Foglia adulta: lunghezza della nervatura N2	(Ø 106.79)
603	PDF	Foglia adulta: lunghezza della nervatura N3	(Ø 84.24)
604	PDF	Foglia adulta: lunghezza della nervatura N4	(Ø 57.88)
605	PDF	Foglia adulta: distanza dal seno peziolare al seno laterale superiore	(Ø 61.27)
606	PDF	Foglia adulta: distanza dal seno peziolare al seno laterale inferiore	(Ø 68.67)
607	PDF	Foglia adulta: angolo tra N1 e N2 misurato alla prima biforcazione	(Ø 60.03)
608	PDF	Foglia adulta: angolo tra N2 e N3 misurato alla prima biforcazione	(Ø 57.50)
609	PDF	Foglia adulta: angolo tra N3 e N4 misurato alla prima biforcazione	(Ø 61.77)
611	PDF	Foglia adulta: lunghezza della nervatura N5	(Ø 31.40)
617	PDF	Foglia adulta: distanza tra l'estremità di N2 e l'estremità della prima nervatura secondaria di N2	(Ø 53.22)
618	PDF	Foglia adulta: apertura/sovrapposizione del seno peziolare	(Ø -16.78)

Superampelo

distanze		
descrittore	valore	deviazione standard
Distanza dal seno peziolare al seno inferiore sinistro	69.030	11.130
Distanza dal seno peziolare al seno inferiore destro	68.300	8.810
Distanza dal seno peziolare al seno superiore sinistro	69.890	19.630
Distanza dal seno peziolare al seno superiore destro	52.650	20.840
Nervatura N3', lunghezza dal seno peziolare alla nervatura N4'	11.930	3.190
Nervatura N3, lunghezza dal seno peziolare alla nervatura N4	12.020	2.780
Lunghezza della nervatura N5'	32.070	9.550
Lunghezza della nervatura N5	30.730	6.610
Lunghezza della nervatura N4'	57.050	9.970
Lunghezza della nervatura N4	58.700	8.490
Distanza tra punto peziolare ed estremità della nervatura N4'	67.290	11.800
Distanza tra punto peziolare ed estremità della nervatura N4	69.120	9.850
Lunghezza della foglia	180.990	20.180
Larghezza della foglia	170.380	21.680
Lunghezza della foglia compreso il picciolo	197.980	25.020
Lunghezza del picciolo	77.110	14.120
Lunghezza della nervatura N1	120.880	15.140
Distanza tra gli estremi delle nervature N2 e N2'	154.920	19.340
Distanza tra gli estremi delle nervature N3 e N3'	166.110	22.920
Distanza tra gli estremi delle nervature N4 e N4'	80.390	25.230
Larghezza del seno peziolare / Distanza tra i punti SP e SP'	-16.780	8.100
Lunghezza della nervatura N2	104.810	12.010
Lunghezza della nervatura N2'	108.760	14.820
Lunghezza della nervatura N3	84.090	9.920
Lunghezza della nervatura N3'	84.380	13.190
Distanza tra estremità di N2 e estremità della prima ramificazione laterale di N2	48.250	10.490
Distanza tra estremità di N2' e estremità della prima ramificazione laterale di N2'	58.200	12.950

angoli		
descrittore	valore	deviazione standard
Angolo tra N1 e N2 misurato alla prima biforcazione	59.390	3.440
Angolo tra N1 e N2' misurato alla prima biforcazione	60.670	5.450
Angolo tra N2 e N3 misurato alla prima biforcazione	56.540	4.550
Angolo tra N2' e N3' misurato alla prima biforcazione	58.470	7.330
Angolo tra N3 e N4 alla prima biforcazione di N3	62.090	7.880
Angolo tra N3' e N4'	61.460	5.870
Angolo tra N1 e N2 misurato agli estremi delle nervature	43.690	5.510
Angolo tra N1 e N2' misurato agli estremi delle nervature	49.330	5.610
Angolo tra N2 e N3 misurato agli estremi delle nervature	49.990	7.030
Angolo tra N2' e N3' misurato agli estremi delle nervature	52.480	5.040
Angolo tra N3 e N4 misurato agli estremi delle nervature	45.510	5.020
Angolo tra N3' e N4' misurato agli estremi delle nervature	47.010	6.600
Angolo di apertura del seno peziolare misurato a SP e SP'	25.970	13.840
Angolo tra D e D' con centro in N1	107.350	10.610
Angolo tra S e S' con centro in N1	54.840	21.590
Angolo tra I e I' con centro in N1	59.110	4.730
Angolo tra N3 e la tangente tra il punto peziolare e l'estremità N5	72.940	7.010
Angolo tra N3' e la tangente tra il punto peziolare e l'estremità N5'	72.850	8.860

rapporti		
descrittore	valore	deviazione standard
Rapporto tra la lunghezza della nervatura N5' e la lunghezza della nervatura N1	0.260	0.070
Rapporto tra la lunghezza della nervatura N5 e la lunghezza della nervatura N1	0.260	0.050
Rapporto tra la lunghezza della nervatura N4' e la lunghezza della nervatura N1	0.470	0.070
Rapporto tra la lunghezza della nervatura N4 e la lunghezza della nervatura N1	0.490	0.040
Rapporto tra la lunghezza della nervatura N3' e la lunghezza della nervatura N1	0.700	0.060
Rapporto tra la lunghezza della nervatura N3 e la lunghezza della nervatura N1	0.700	0.040
Rapporto tra la lunghezza della nervatura N2' e la lunghezza della nervatura N1	0.900	0.040
Rapporto tra la lunghezza della nervatura N2 e la lunghezza della nervatura N1	0.870	0.060
Rapporto tra la distanza dal seno peziolare al seno inferiore sinistro OI' e la lunghezza della nervatura N3'	0.820	0.090
Rapporto tra la distanza dal seno peziolare al seno inferiore destro OI e la lunghezza della nervatura N3	0.820	0.080
Rapporto tra Lunghezza e larghezza della foglia	1.060	0.040
Rapporto tra la lunghezza del picciolo OP e la lunghezza della nervatura N1	0.640	0.120
Rapporto tra la distanza dal seno la lunghezza della nervatura N2	0.510	0.220
Rapporto tra la distanza dal seno peziolare la lunghezza della nervatura N2'	0.640	0.170
Rapporto tra l'altezza e la base del dente all'estremità della nervatura N4'	0.640	0.220
Rapporto tra l'altezza e la base del dente all'estremità della nervatura N4	0.660	0.150
Rapporto tra l'altezza e la base del dente all'estremità della nervatura N2'	0.670	0.190
Rapporto tra l'altezza e la base del dente all'estremità della nervatura N2	0.580	0.290
Rapporto tra la somma degli angoli a' + b' e la somma della distanza tra il seno peziolare e il seno superiore sinistro OS' e il seno peziolare e il seno inferiore sinistro OI'	0.020	0.000
Rapporto tra la somma degli angoli a + b e la somma della distanza tra il seno peziolare e il seno superiore destro OS e il seno peziolare e il seno inferiore destro OI	0.020	0.000